ESTADÍSTIQUES DE L'INVASSAT

Malalties professionals en la Comunitat Valenciana

Resum

Novembre 2024 / Octubre 2025

EE02-251201

Títol: *Estadístiques de malalties professionals en la Comunitat Valenciana : novembre 2024 - octubre 2025 : resum*

Autor: Jorge Cervera Boada, José Ignacio Villarroya Bayarri i Miguel Poquet Peiró. Servei de Programes d'Actuació i Estadística.

Edició: novembre 2025

Identificador: EE02-251201

Institut Valencià de Seguretat i Salut en el Treball (INVASSAT)
C/ València, 32. 46100 Burjassot
www.invassat.gva.es

GENERALITAT VALENCIANA

INVASSAT
Institut Valencià de Seguretat i Salut en el Treball

Fonts:
Dades sobre malalties professionals, Sistema CEPROSS del Ministeri d'Inclusió, Seguretat Social i Migracions
Dades de persones treballadores exposades, Ministeri d'Inclusió, Seguretat Social i Migracions.

Versió 01

Informe Provisional d'Estadístiques de Malalties Professionals en la Comunitat Valenciana

RESUM

Novembre 2024 – octubre 2025

INFORME RESUM DE MALALTIES PROFESSIONALS

Comunitat Valenciana

Període: novembre de 2024 a octubre de 2025

Malalties professionals

En la Comunitat Valenciana, durant el periode de novembre de 2024 a octubre de 2025, el nombre de parts totals comunicats de Malalties Professionals (EEPP) va ser 6.998 (233 casos més que en el mateix interval del període anterior), la qual cosa representa un augment del 3,4%.

Destaquen les malalties professionals causades per agents físics (grup 2), amb el 93,6% del total de casos registrats.

Pel que fa a la distribució per sectors, les EEPP comunicades són les següents: 168 parts en el sector Agrari, 1829 parts en la Indústria, 617 parts en la Construcció i 4.384 parts en els Serveis.

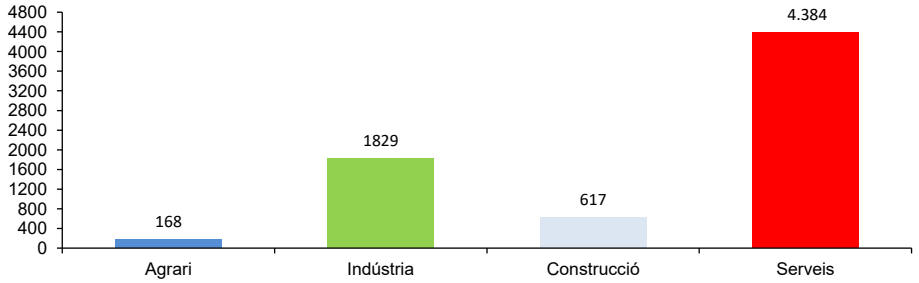

De la distribució per Classificació Nacional d'Activitats Econòmiques (CNAE-2009), d'entre les més representatives, en primer lloc figura la divisió 47, Comerç al detall, excepte de vehicles de motor i motocicletes (13,1%); en segon lloc figura la divisió 56, Serveis de menjars i begudes (9,3%) i en tercer lloc figura la divisió 81, Serveis a edificis i activitats de jardineria (7,4%).

Quant a sexes, els homes representen el 41,5% i les dones el 58,5% dels comunicats.

La distribució territorial va resultar ser del 48,5% a Alacant, el 10,1% a Castelló i el 41,4% a València.

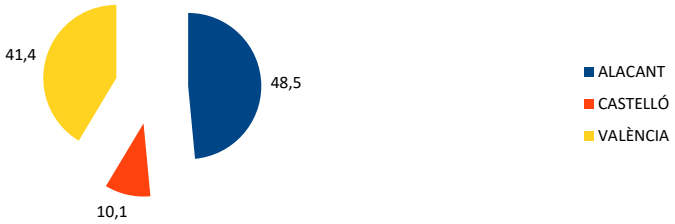

Pel que fa a la distribució per Grups de EEPP es disposa de la següent manera: en el Grup 1 (agents químics) el 0,7%; en el Grup 2 (agents físics) el 93,6%; en el Grup 3 (agents biològics) el 1,5%; en el Grup 4 (inhalació de substàncies) el 2,7%; en el Grup 5 (uns altres) el 1,4% y en el Grup 6 (agents cancerígens) el 0,1%.

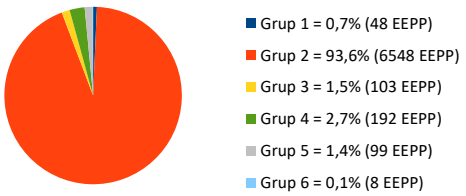

Quant a les malalties professionals comunicades amb baixa són 1628 parts, que respecte a les enfermetats profesionals comunicades representen un 23,3%, i la variació interanual de les amb baixa és d'un 6,5%.

Població exposada al risc

En el període considerat, la població exposada al risc va ser de 2.132.992 treballadors, un 2,7% superior al mateix interval del període anterior.

Índexs d'incidència

L'Índex d'incidència de les malalties comunicades és 328,1 casos per cada cent mil treballadors exposats, un 0,7% superior superior al mateix interval del període anterior.

Per sectors econòmics, l'Índex d'incidència es distribueix de la següent forma: en l'Agrari és 337,4; en la Indústria és 599,1; en la Construcció és 392,5 y els Serveis és 270,5.

INFORME RESUM DE MALALTIES PROFESSIONALS

Província d'Alacant

Període: novembre de 2024 a octubre de 2025

Malalties professionals

A la província d'Alacant, durant el període de novembre de 2024 a octubre de 2025, el nombre de parts totals comunicats de Malalties Professionals (EEPP) va ser 3.391 (357 casos més mateix interval del període anterior), la qual cosa representa un augment del 11,8%.

Destaquen les malalties professionals causades per agents físics (grup 2), amb el 96,2% del total de casos registrats.

Pel que fa a la distribució per sectors, les EEPP comunicades són les següents: 90 parts en el sector Agrari, 840 parts en la Indústria, 329 parts en la Construcció i y 2132 parts en els Serveis.

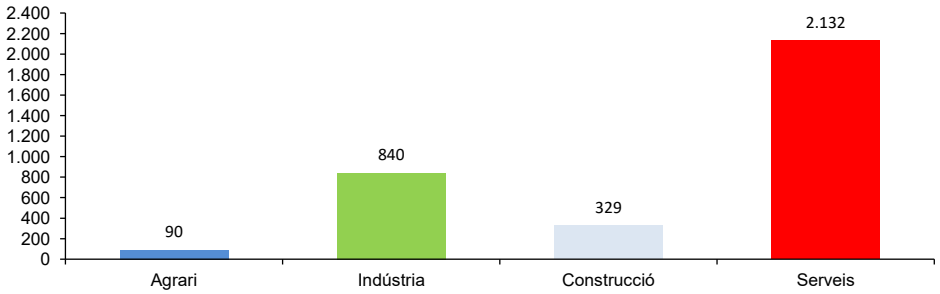

De la distribució per Classificació Nacional d'Activitats Econòmiques (CNAE-2009), d'entre les més representatives, en primer lloc figura la divisió 47, Comerç al detall, excepte de vehicles de motor i motocicletes (13,7%); en segon lloc figura la divisió 56, Serveis de menjars i begudes (10,5%) i en tercer lloc figura la divisió 81, Serveis a edificis i activitats de jardineria (7,4%).

Quant a sexes, els homes representen el 41,6% i les dones el 58,4% dels comunicats.

Pel que fa a la distribució per Grups de EEPP es disposa de la següent manera: en el Grup 1 (agents químics) el 0,6%; en el Grup 2 (agents físics) el 96,2%; en el Grup 3 (agents biològics) el 0,5%; en el Grup 4 (inhalació de substàncies) el 1,6%; en el Grup 5 (uns altres) el 0,9% i en el Grup 6 (agents cancerígens) el 0,1%.

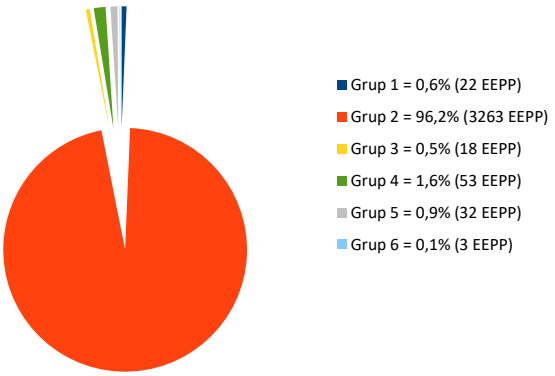

Quant a les malalties professionals comunicades amb baixa són 806 parts, que respecte a les malalties professionals comunicades representen un 23,8%, i la variació interanual de les amb baixa és d'un 8,9%.

Població exposada al risc

En el període considerat, la població exposada al risc va ser de 736.116 treballadors, un 2,4% superior al mateix interval del període anterior.

Índexs d'incidència

L'Índex d'incidència de les malalties comunicades és 460,7 casos per cada cent mil treballadors exposats, un 9,1% superior al mateix interval del període anterior.

Per sectors econòmics, l'Índex d'incidència es distribueix de la següent forma: en l'Agrari és 538,5; en la Indústria és 927,4; en la Construcció és 543,1 i en els Serveis és 375,2.

INFORME RESUM DE MALALTIES PROFESSIONALS

Província de Castelló

Període: novembre de 2024 a octubre de 2025

Malalties professionals

A la província de Castelló, durant el període de novembre de 2024 a octubre de 2025, el nombre de parts totals comunicats de Malalties Professionals (EEPP) va ser 707 (17 casos més que en el mateix interval del període anterior), la qual cosa representa un augment del 2,5%.

Destaquen les malalties professionals causades per agents físics (grup 2), amb el 90,9% del total de casos registrats.

Pel que fa a la distribució per sectors, les EEPP comunicades són les següents: 26 parts en el sector Agrari, 156 parts en la Indústria, 52 parts en la Construcció i 473 parts en els Serveis.

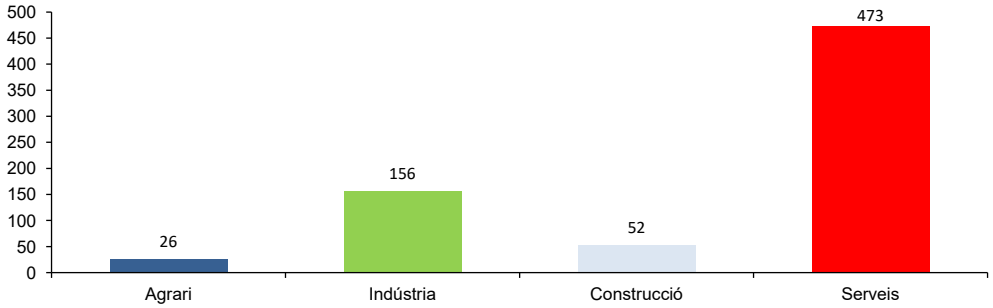

De la distribució per Classificació Nacional d'Activitats Econòmiques (CNAE-2009), d'entre les més representatives, en primer lloc figura la divisió 47, Comerç al detall, excepte de vehicles de motor i motocicletes (14,6%); en segon lloc figura la divisió 81, Serveis a edificis i activitats de jardineria (8,3%) i en tercer lloc figura la divisió 56, Serveis de menjars i begudes (7,9%).

Quant a sexes, els homes representen el 40,9% i les dones el 59,1% dels comunicats.

Pel que fa a la distribució per Grups de EEPP es disposa de la següent manera: en el Grup 1 (agents químics) el 0,7%; en el Grup 2 (agents físics) el 90,9%; en el Grup 3 (agents biològics) el 3,4%; en el Grup 4 (inhalació de substàncies) el 2,0%; en el Grup 5 (uns altres) el 3,0% i en el Grup 6 (agents cancerígens) el 0,0%.

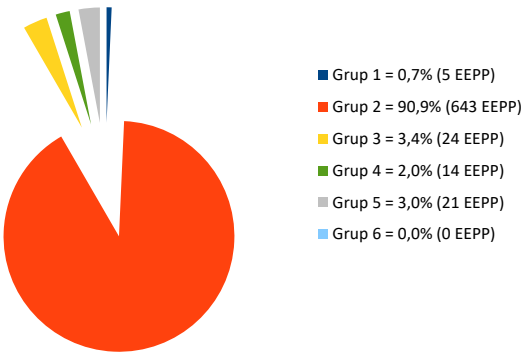

Quant a les malalties professionals comunicades amb baixa són 249 parts, que respecte a les malalties professionals comunicades representen un 35,2%, i la variació interanual de les amb baixa és d'un 17,5%.

Població exposada al risc

En el període considerat, la població exposada al risc va ser de 250.639 treballadors, un 1,7% superior al mateix interval del període anterior.

Índexs d'incidència

L'Índex d'incidència de les malalties comunicades és 282,1 casos per cada cent mil treballadors exposats, un 0,7% superior al mateix interval del període anterior.

Per sectors econòmics, l'Índex d'incidència es distribueix de la següent forma: en l'Agrari és 275; en la Indústria és 315,7; en la Construcció és 274,6 i en els Serveis és 273,7.

INFORME RESUM DE MALALTIES PROFESSIONALS

Província de València

Període: novembre de 2024 a octubre de 2025

Malalties professionals

A la província de València, durant el període de novembre de 2024 a octubre de 2025, el nombre de parts totals comunicats de Malalties Professionals (EEPP) va ser 2.900 (141 casos menys que en el mateix interval del període anterior), la qual cosa representa un augment del descens del 4,6%.

Destaquen les malalties professionals causades per agents físics (grup 2), amb el 91,1% del total de casos registrats.

Pel que fa a la distribució per sectors, les EEPP comunicades són les següents: 52 partes en el sector Agrario, 833 parts en la Indústria, 236 parts en la Construcció i 1779 parts en els Serveis.

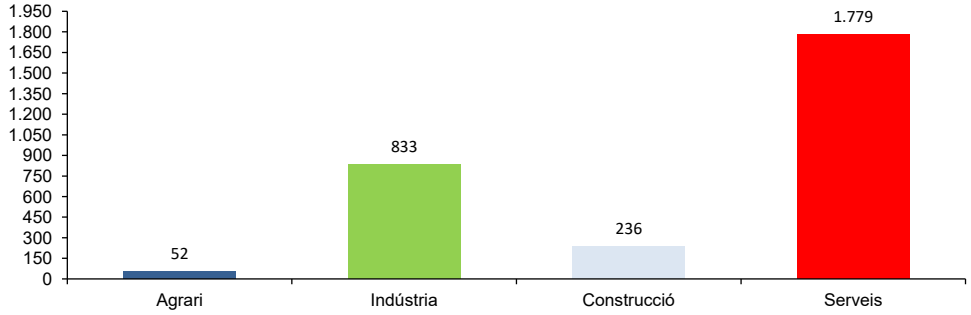

De la distribució per Classificació Nacional d'Activitats Econòmiques (CNAE-2009), d'entre les més representatives, en primer lloc figura la divisió 47, Comerç al detall, excepte de vehicles de motor i motocicletes (12,0%); en segon lloc figura la divisió 56, Serveis de menjars i begudes (8,3%) i en tercer lloc figura la divisió 81, Serveis a edificis i activitats de jardineria (7,2%).

Quant a sexes, els homes representen el 41,6% i les dones el 58,4% dels comunicats.

Pel que fa a la distribució per Grups de EEPP es disposa de la següent manera: en el Grup 1 (agents químics) el 0,7%; en el Grup 2 (agents físics) el 91,1%; en el Grup 3 (agents biològics) el 2,1%; en el Grup 4 (inhalació de substàncies) el 4,3%; en el Grup 5 (uns altres) el 1,6%i en el Grup 6 (agents cancerígens) el 0,2%.

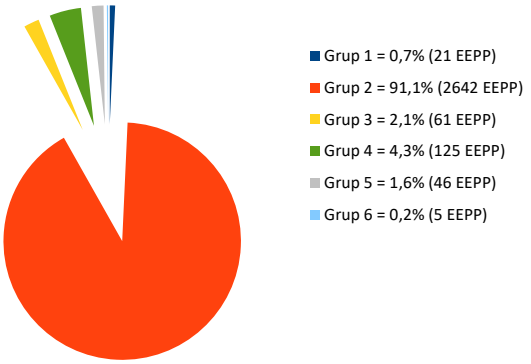

Quant a les malalties professionals comunicades amb baixa són 573 parts, que respecte a les malalties professionals comunicades representen un 19,8%, i la variació interanual de les amb baixa és d'un -0,5%.

Població exposada al risc

En el període considerat, la població exposada al risc va ser d'1.146.237 treballadors, un 3,2% superior al mateix interval del període anterior.

Índexs d'incidència

L'Índex d'incidència de les malalties comunicades és 253,0 casos cada cent mil treballadors exposats, un 7,6% inferior al mateix interval del període anterior.

Per sectors econòmics, l'Índex d'incidència es distribueix de la següent forma: en l'Agrari és 220,1; en la Indústria és 503,9; en la Construcció és 303,7 i en els Serveis és 202,2.

Informe Provisional d'Estadístiques de Malalties Professionals en la Comunitat Valenciana

RESUM

Novembre 2024 – octubre 2025
Parts tancats com a Malaltia Professional

INFORME RESUM DE PARTS TOTALS COMUNICATS TANCATS COM A MALALTIA PROFESSIONAL

Comunitat Valenciana
Periodo: novembre de 2024 a octubre de 2025

Malalties professionals
En la Comunitat Valenciana, durant el període de novembre de 2024 a octubre 2025, el nombre de parts totals comunicats, tancats com a Malaltia Professional (EP) va ser 3.179 (158 casos més que en el mateix interval del període anterior), la qual cosa representa augment del 5,2%.

Destaquen les malalties professionals causades per agents físics (grup 2), amb el 94,4% del total de casos registrats.

Pel que fa a la distribució per sectors, les EEPP comunicades són les següents: 91 parts en el sector Agrari, 857 parts en la Indústria, 283 parts en la Construcció i 1948 parts en els Serveis.

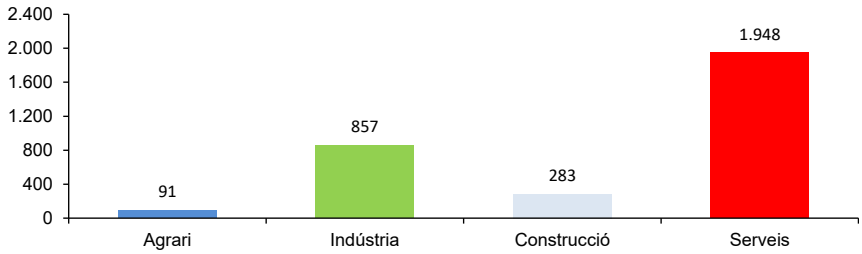

De la distribució per Classificació Nacional d'Activitats Econòmiques (CNAE-2009), d'entre les més representatives, en primer lloc figura la divisió 47, Comerç al detall, excepte de vehicles de motor i motocicletes (11,2%); en segon lloc figura la divisió 56, Serveis de menjars i begudes (10,6%) i en tercer lloc figura la divisió 81, Serveis a edificis i activitats de jardineria (8,7%).

Quant a sexes, els homes representen el 40,8% i les dones el 59,2% dels comunicats.
La distribució territorial va resultar ser del 49,7% a Alacant, el 12,6% a Castelló i el 37,6% a València.

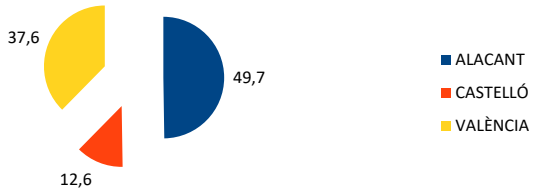

Pel que fa a la distribució per Grups de EEPP es disposa de la següent manera: en el Grup 1 (agents químics) el 0,3%; en el Grup 2 (agents físics) el 94,4%; en el Grup 3 (agents biològics) el 2,5%; en el Grup 4 (inhalació de substàncies) el 1,4%; en el Grup 5 (uns altres) el 1,4% i en el Grup 6 (agents cancerígens) el 0,0%.

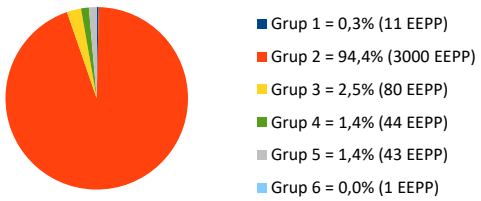

Quant a les malalties professionals comunicades amb baixa, tancades com EP, són 1172 parts, que respecte a les malalties professionals comunicades tancades com EP, representen un 36,9%, i la variació interanual de les malalties professionals amb baixa és d'un -0,1%.

Població exposada al risc
En el període considerat, la població exposada al risc va ser de 2.132.992 treballadors, un 2,7% superior al mateix interval del període anterior.

Índexs d'incidència
L'Índex d'incidència de les malalties comunicades, tancades com EP, és 149,0 casos per cada cent mil treballadors exposats, un 2,4% superior al mateix interval del període anterior.

Per sectors econòmics, l'Índex d'incidència es distribueix de la següent forma: en l'Agrari és 182,8; en la Indústria és 280,7; en la Construcció és 180 i en els Serveis és 120,2.

INFORME RESUM DE PARTS TOTALS COMUNICATS TANCATS COM A MALALTIA PROFESSIONAL

Província d'Alacant
Període: novembre de 2024 a octubre de 2025

Malalties professionals
A la província d'Alacant, durant el període de novembre de 2024 a octubre 2025, el nombre de parts totals comunicats, tancats com a Malaltia Professional va ser 1581 (226 casos més que en el mateix interval del període anterior), la qual cosa representa un augment del 16,7%.

Destaquen les malalties professionals causades per agents físics (grup 2), amb el 97,0% del total de casos registrats.

Pel que fa a la distribució per sectors, les EEPP comunicades són les següents: 45 parts en el sector Agrari, 406 parts en la Indústria, 148 parts en la Construcció i 982 partes en els Serveis.

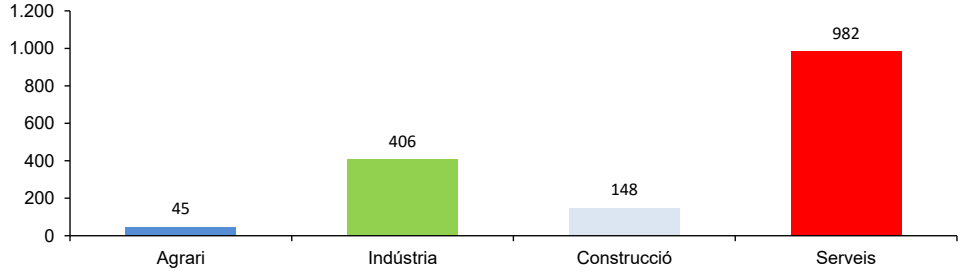

De la distribució per Classificació Nacional d'Activitats Econòmiques (CNAE-2009), d'entre les més representatives, en primer lloc figura la divisió 47, Comerç al detall, excepte de vehicles de motor i motocicletes (12,1%); en segon lloc figura la divisió 56, Serveis de menjars i begudes (11,4%) i en tercer lloc figura la divisió 81, Serveis a edificis i activitats de jardineria (9,1%).

Quant a sexes, els homes representen el 40,5% i les dones el 59,5% dels comunicats.

Pel que fa a la distribució per Grups de EEPP es disposa de la següent manera: en el Grup 1 (agents químics) el 0,3%; en el Grup 2 (agents físics) el 97,0%; en el Grup 3 (agents biològics) el 1,0%; en el Grup 4 (inhalació de substàncies) el 0,8%; en el Grup 5 (uns altres) el 0,9% i en el Grup 6 (agents cancerígens) el 0,1%.

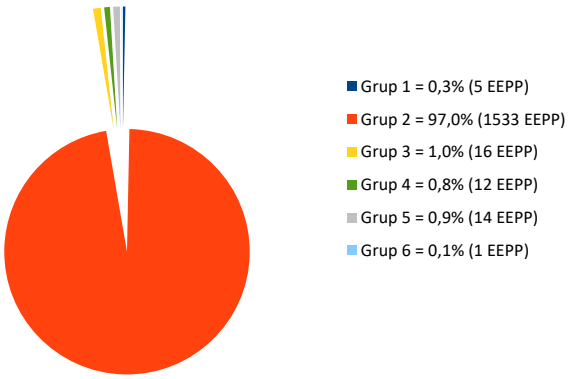

Quant a les malalties professionals comunicades amb baixa tancades com EP, són 623 parts, que respecte a les malalties professionals comunicades tancades com EP, representen un 39,4%, i la variació interanual de les malalties professionals amb baixa és d'un 10,7%.

Població exposada al risc
En el període considerat, la població exposada al risc va ser de 736.116 treballadors, un 2,4% superior al mateix interval del període anterior.

Índexs d'incidència
L'Índex d'incidència de les malalties comunicades, tancades com EP, és 214,8 casos per cada cent mil treballadors exposats, un 13,9% superior al mateix interval del període anterior.

Per sectors econòmics, l'Índex d'incidència es distribueix de la següent forma: en l'Agrari és 269,2; en la Indústria és 448,3; en la Construcció és 244,3 y en els Serveis és 172,8.

INFORME RESUM DE PARTS TOTALS COMUNICATS TANCATS COM A MALALTIA PROFESSIONAL

Província de Castelló
Periode: novembre de 2024 a octubre de 2025

Malalties professionals

A la província de Castelló, durant el període de novembre de 2024 a octubre 2025, el nombre de parts totals comunicats, tancats com a Malaltia Professional va ser 402 (37 casos menys que en el mateix interval del període anterior), la qual cosa representa un descens del 8,4%.

Destaquen les malalties professionals causades per agents físics (grup 2), amb el 90,5% del total de casos registrats.

Pel que fa a la distribució per sectors, les EEPP comunicades són les següents:17 parts en el sector Agrari, 94 parts en la Indústria, 31 parts en la Construcció i 260 parts en els Serveis.

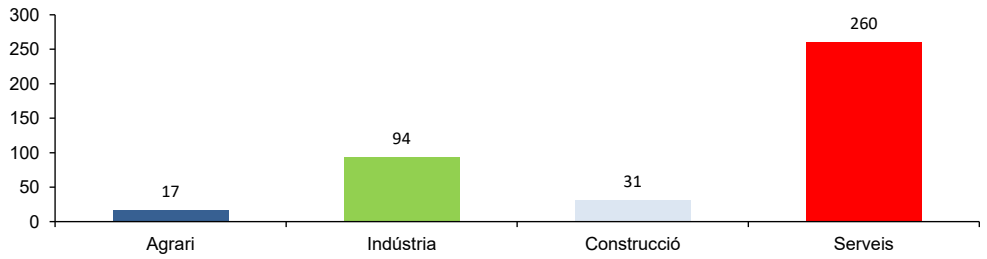

De la distribució per Classificació Nacional d'Activitats Econòmiques (CNAE-2009), d'entre les més representatives, en primer lloc figura la divisió 47, Comerç al detall, excepte de vehicles de motor i motocicletes (12,4%); en segon lloc figura la divisió 81, Serveis a edificis i activitats de jardineria (9,7%) i en tercer lloc figura la divisió 56, Serveis de menjars i begudes (8,0%).

Quant a sexes, els homes representen el 43,5% i les dones el 56,5% dels comunicats.

Pel que fa a la distribució per Grups de EEPP es disposa de la següent manera: en el Grup 1 (agents químics) el 0,5%; en el Grup 2 (agents físics) el 90,5%; en el Grup 3 (agents biológics) el 4,2%; en el Grup 4 (inhalació de substàncies) el 2,2%; en el Grup 5 (uns altres) el 2,5% i en el Grup 6 (agents cancerígens) el 0,0%.

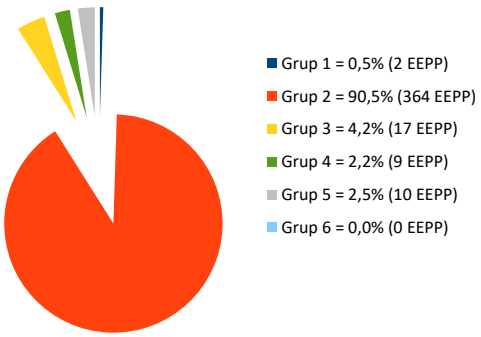

Quant a les malalties professionals comunicades amb baixa tancades com EP són 159 que respecte a les malalties professionals comunicades tancades com EP representen un 39,6%, i la variació interanual de les malalties professionals amb baixa és d'un -8,1%.

Població exposada al risc
En el període considerat, la població exposada al risc va ser de 250.639 treballadors, un 1,7% superior al mateix interval del període anterior.

Índexs d'incidència
L'Índex d'incidència de les malalties comunicades tancades com EP és 160,4 casos per cada cent mil treballadors exposats, un 10,0% inferior al mateix interval del període anterior.

Per sectors econòmics, l'Índex d'incidència es distribueix de la següent forma: en l'Agrari és 179,8; en la Indústria és 190,2; en la Construcció és 163,7 i en els Serveis és 150,4.

INFORME RESUM DE PARTS TOTALS COMUNICATS TANCATS COM A MALALTIA PROFESSIONAL

Provincia de Valencia
Període: novembre de 2024 a octubre de 2025

Malalties professionals
A la província de València, durant el període de novembre de 2024 a octubre 2025, el nombre de parts totals comunicats tancats com a Malaltia Professional va ser 1.196 (31 casos menys que en el mateix interval del període anterior), la qual cosa representa un descens del 2,5%.

Destaquen les malalties professionals causades per agents físics (grup 2), amb el 92,2% del total de casos registrats.

Pel que fa a la distribució per sectors, les EEPP comunicades són les següents: 29 parts en el sector Agrari, 357 parts en la Indústria, 104 parts en la Construcció i 706 parts en els Serveis.

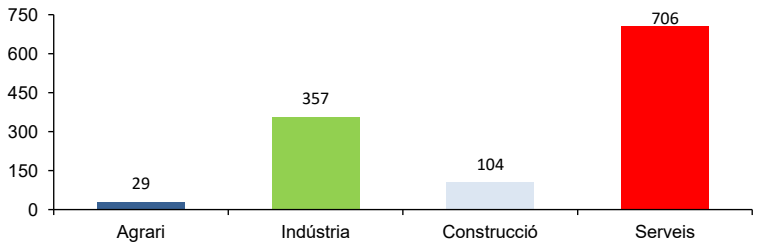

De la distribució per Classificació Nacional d'Activitats Econòmiques (CNAE-2009), d'entre les més representatives, en primer lloc figura la divisió 56, Serveis de menjars i begudes (10,5%); en segon lloc figura la divisió 47, Comerç al detall, excepte de vehicles de motor i motocicletes (9,5%) i en tercer lloc figura la divisió 81, Serveis a edificis i activitats de jardineria (7,8%).

Quant a sexes, els homes representen el 40,3% i les dones el 59,7% dels comunicats.

Pel que fa a la distribució per Grups de EEPP es disposa de la següent manera: en el Grup 1 (agents químics) el 0,3%; en el Grup 2 (agents físics) el 92,2%; en el Grup 3 (agents biológics) el 3,9%; en el Grup 4 (inhalació de substàncies) el 1,9%; en el Grup 5 (uns altres) el 1,6% i en el Grup 6 (agents cancerígens) el 0,0%.

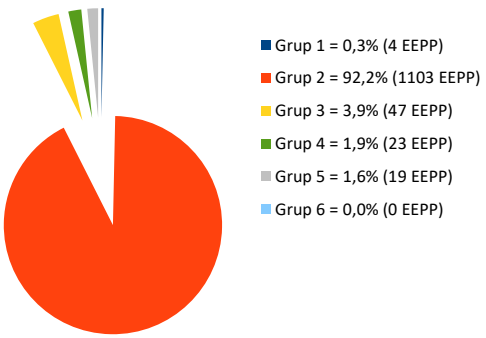

Quant a les malalties professionals comunicades amb baixa tancades com EP són 390 parts, que respecte a les malalties professionals comunicades tancades com EP representen un 32,6%,i la variació interanual de les malalties professionals amb baixa és d'un -10,8%.

Població exposada al risc
En el període considerat, la població exposada al risc va ser d'1.146.237 treballadors, un 3,2% superior al mateix interval del període anterior.

Índexs d'incidència
En el període considerat, la població exposada al risc va ser 104,3 casos per cada cent mil treballadors exposats, un 5,5% inferior al mateix interval del període anterior.

Per sectors econòmics, l'Índex d'incidència es distribueix de la següent forma: en l'Agrari és 122,8; en la Indústria és 216; en la Construcció és 133,9 i en els Serveis és 80,3.

INVASSAT

Institut Valencià de Seguretat i Salut en el Treball

www.invassat.gva.es

secretaria.invassat@gva.es

GENERALITAT VALENCIANA

Conselleria d'Educació, Cultura, Universitats i Ocupació